

Influence of European programmes and policies on the field of youth in Estonia

Age Toomla

Estonian Youth Work Centre

Government agency for youth policy & youth work development







Fostering development and cooperation

Youth
Chapter of
Erasmus+
programme

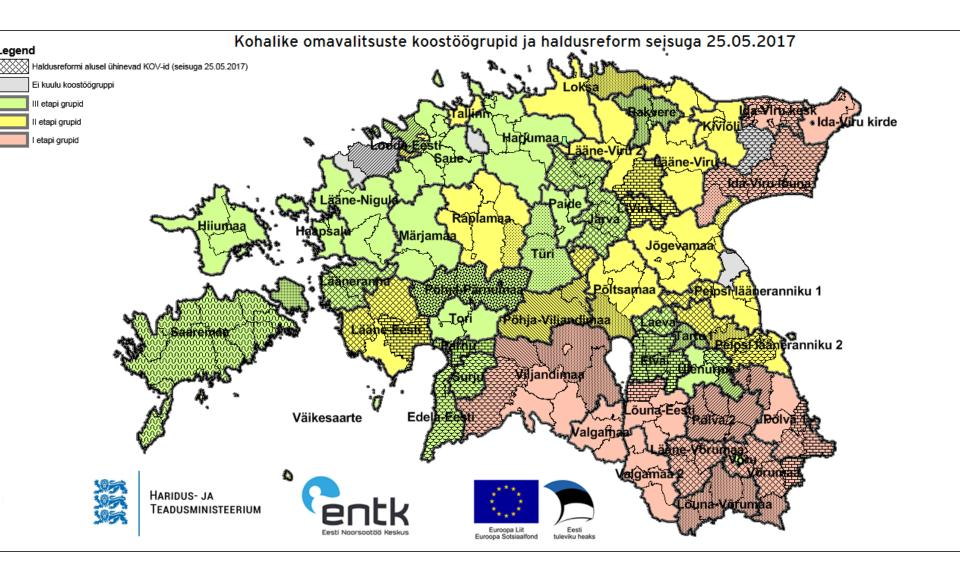
Structural funds of the EU

Youth policy making on national level

YOUTH FIELD DEVELOPMENT PLAN 2014–2020 SUB-GOAL: YOUNG PEOPLE ARE AT A LOWER RISK OF EXCLUSION

- Collaborative NEET-youth support service model by open youth centres supported by European Social Fund
- Training of youth workers by Youth Agency (*Erasmus+ agency in Estonia*), including ESF programme
- Support from the state budget for Association of Open Youth Centres

"THE MERGER" OF LOCAL MUNICIPALITIES IN THE FIELD OF YOUTH





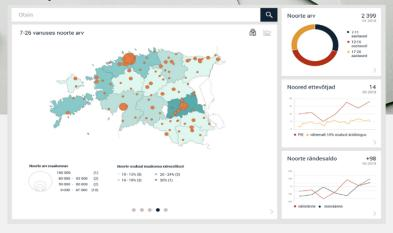
Noored ja noorsootöö Häädemeestel

2,399

× 10%

24%

× 12%





^14%

14

63%





f y in 🖫 🖸

YOUTH MONITORING

VÄIKE-MAARJA VALD (LÄÄNE-VIRU MAAKOND)

Pindala: 682,46 km² Pindalalt 26. omavalitsusüksus

Rahvaarv 1. jaanuaril 2018: 5944 Rahvaarvu muutus 2016–2018: –168 Rahvaarvult 52. omavalitsusüksus

Noorte ehk 7–26-aastaste arv: 1260 Noorte arvult 52. omavalitsusüksus Noorte osatähtsus rahvastikus: 21,2% (Eestis 21,0%)

Noorte rändesaldo 2017. aastal: –13 inimest, sh siserände saldo –11 ja välisrände saldo –2

Kohaliku eelarve põhitegevuse tulud elaniku kohta 2017. aastal: 1374 eurot (Eestis 1340 eurot)

Kuni 26-aastaste palgatöötajate kuu keskmine brutotulu 2017. aastal: 920 eurot (Eestis 906 eurot)

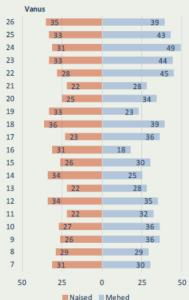
Huvikoolide arv 2017/2018. õppeaastal: 1 Huvikoolide arv 1000 noore kohta: 0,8 (Eestis 2,9)

Avatud noortekeskuste arv 31. detsembril 2017: 3 Avatud noortekeskuste arv 1000 noore kohta: 2,4 (Eestis 1,0)

7–26-aastased õppurid haridusastme järgi, 10. novembril 2017



Noored vanuse ja soo järgi, 1. jaanuaril 2018



15–26-aastased registreeritud hõive ja hariduse staatuse järgi, 31. detsembril 2017

